



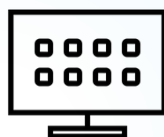
IŠMANIOSIOS INIT+ TELEVIZIJOS NAUDOJIMO INSTRUKCIJA

Sveiki prisijungę prie INIT+! Atraskite šiuolaikinę, Jūsų norams paklūstančią televiziją.



Filmų biblioteka

Rinkitės iš tūkstančių filmų MEGOGO platformoje.



Turinys tik Jums

Susikurkite vartotojo profilį ir žiūrėkite tai, kas patinka.



Jokio skubėjimo

Atsukite ir žiūrėkite 14 dienų TV archyvą!



Patogesnis valdymas

Išmaniosios TV aplinka – neblaškanti ir intuityvi.

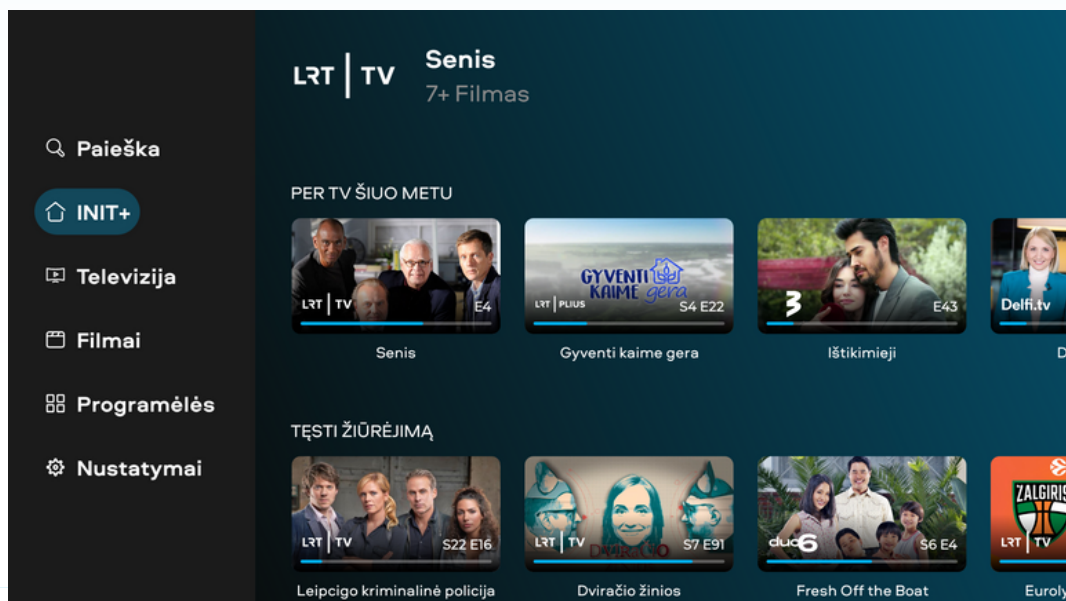
SVARBIAUSI PULTO MYGTUKAI



PRADŽIA

Įjungę INIT+, pateksite į pagrindinę programėlės aplinką, kurioje:

- matysite, kas šiuo metu rodoma per TV kanalus;
- tęssite žiūrėjimą;
- rasite populiariausius pastarųjų dienų TV įrašus;
- rinksitės filmus, koncertus ir kitą turinį iš papildomų platformų.



Paspaudę kairįjį pultelio navigacijos mygtuką, atversite meniu, kuriame yra:

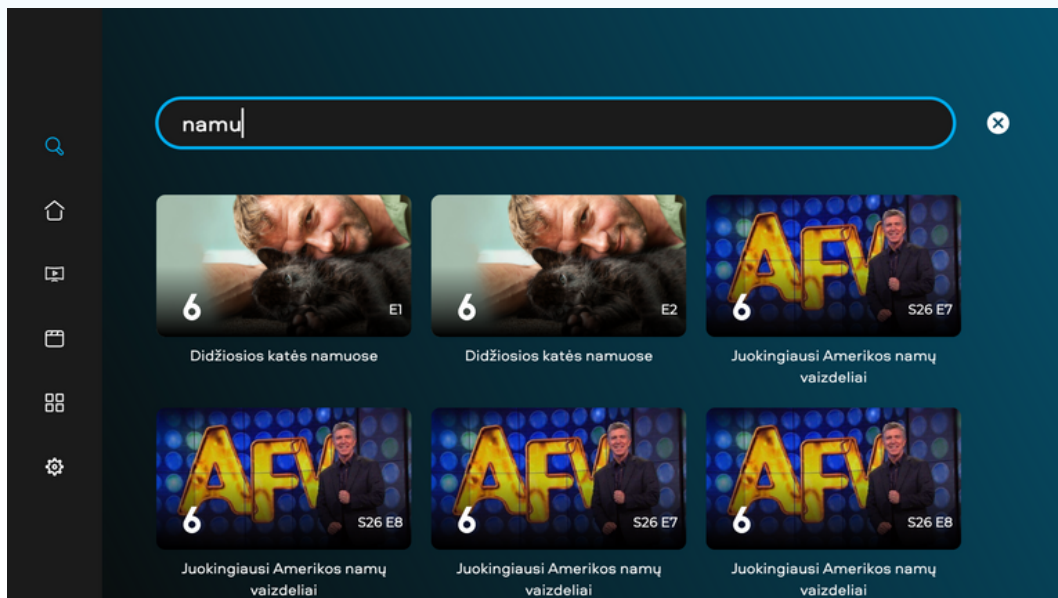
1. paieškos funkcija;
2. pagrindinė INIT+ aplinka;
3. televizijos kanalai;
4. filmų biblioteka;
5. papildomos programėlės;
6. nustatymai.



www.init.lt
Tel. 19123

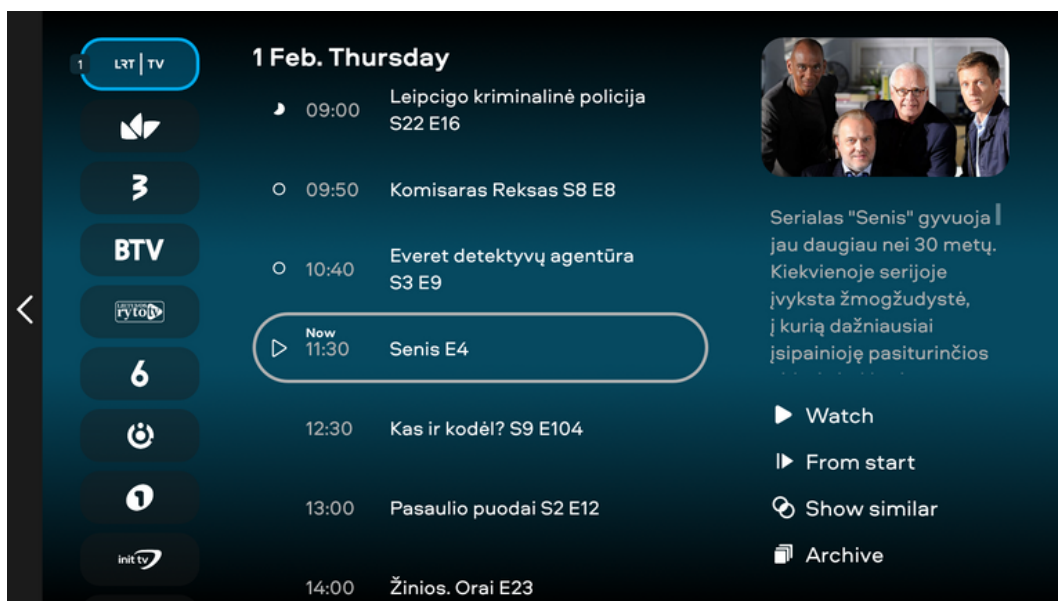
MENIU: PAIEŠKA

Ieškokite bet kokio turinio, paieškos laukelyje suvedę pavadinimą, aktorių vardus, pavardes ar kitą fragmentą iš aprašymo.



MENIU: TELEVIZIJA

Žiūrėkite TV kanalus, surikiuotus pagal tematiką, naršykite jų archyve.



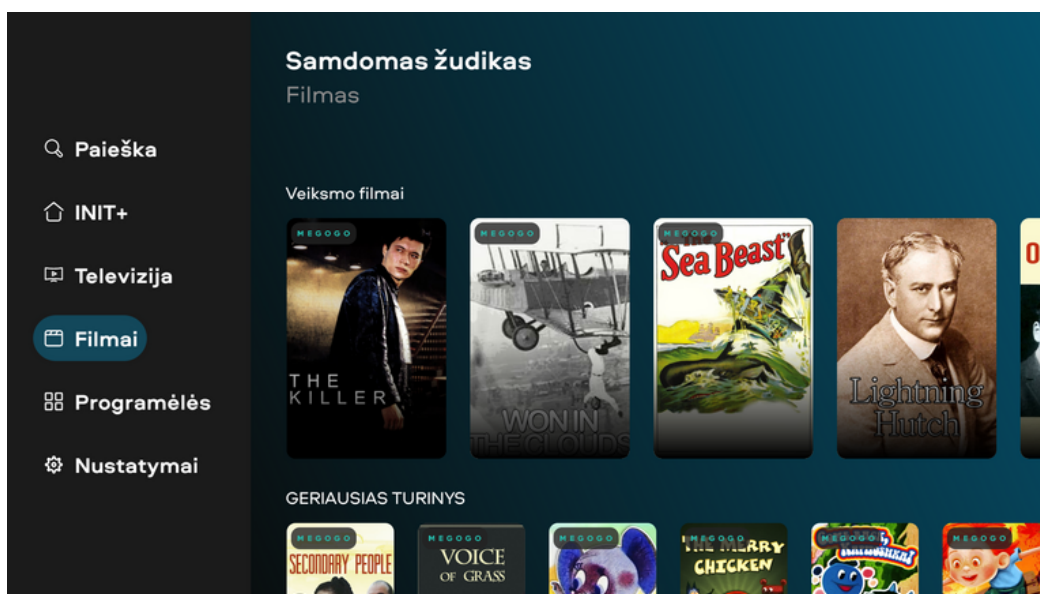
Norėdami žiūrėti tiesioginę transliaciją, dešiniajame apatiniame ekrano kampe pasirinkite, ar įrašą žiūrėti tiesiogiai (laukelis „Žiūrėti“), ar nuo įrašo pradžios (laukelis „Nuo pradžių“).

Žiūrėdami konkretų kanalą, valdymo mygtukais įrašą sustabdykite, atsukite arba prasukite į priekį.




MENIU: FILMAI

Žiūrėkite įvairų turinį, surikiuotą pagal kategorijas.



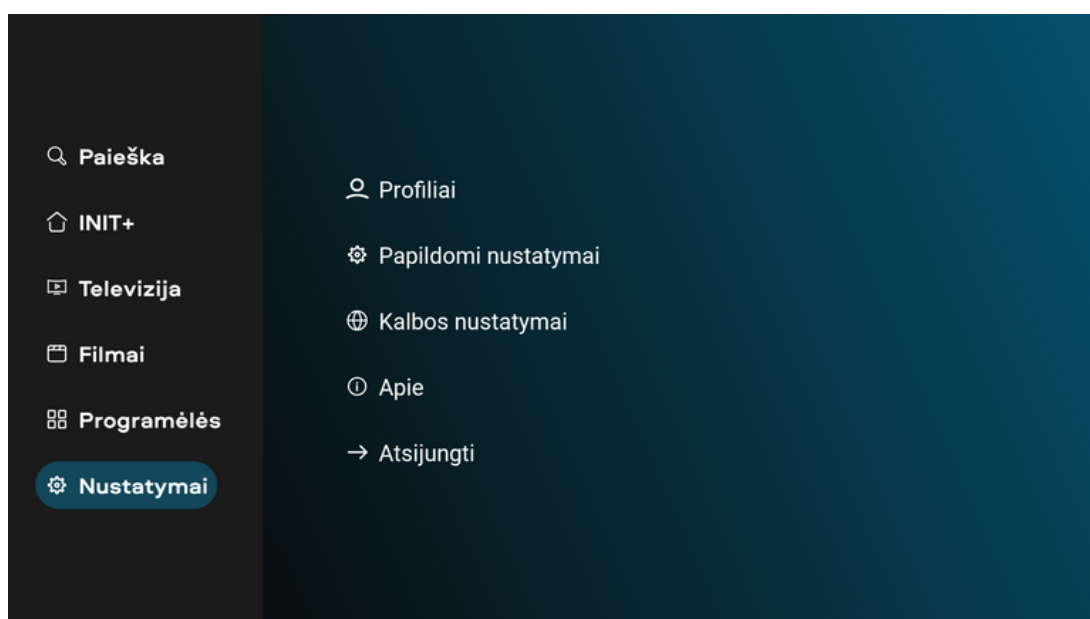
MENIU: PROGRAMĖLĖS

Naudokitės YOUTUBE ir kitomis naudingomis programėlėmis.



MENIU: NUSTATYMAI

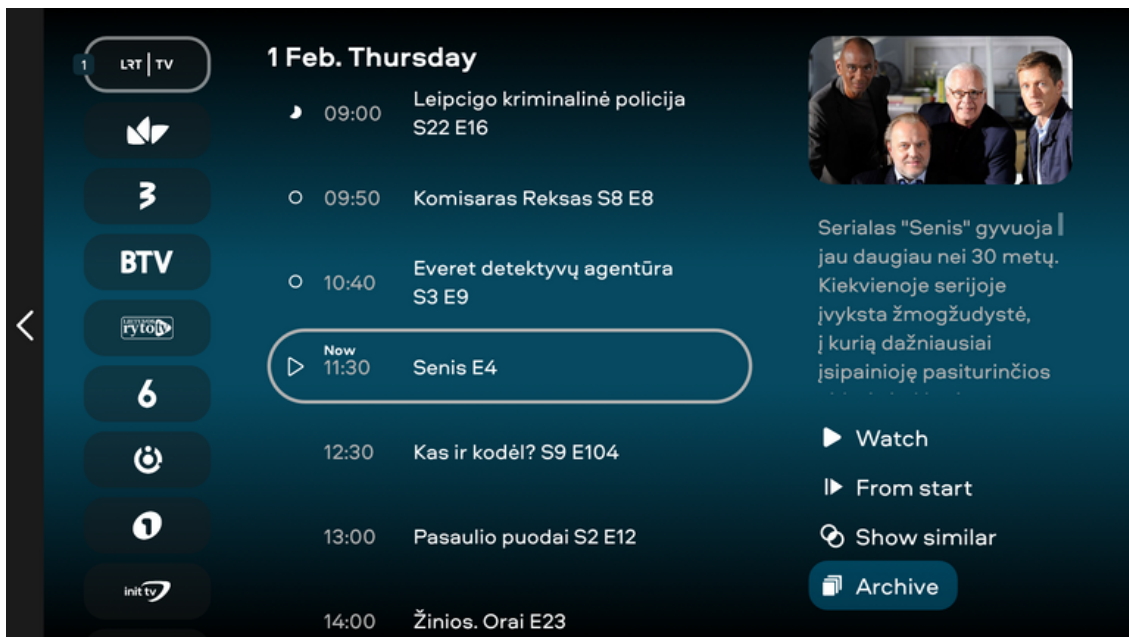
Valdykite INIT+ vartotojų profilius, keiskite programėlės kalbą ir kitus nustatymus.



www.init.lt
Tel. 19123

1. Kaip atsukti TV įrašus arba žiūrėti praėjusių dienų įrašus?

Paspauskite kairįjį pultelio navigacijos mygtuką, pasirinkite televizijos skiltį ir norimą kanalą. Mygtukais judėdami į viršų ir į apačią, naršykite vienos dienos įrašuose, o pasirinkę dešiniajame apatiniame ekrano kampe esantį laukelį „Archyvas“, naršykite visame įrašų archyve.



2. Kaip keisti programėlės arba žiūrėjimo kalbą ir įsijungti subtitrus?

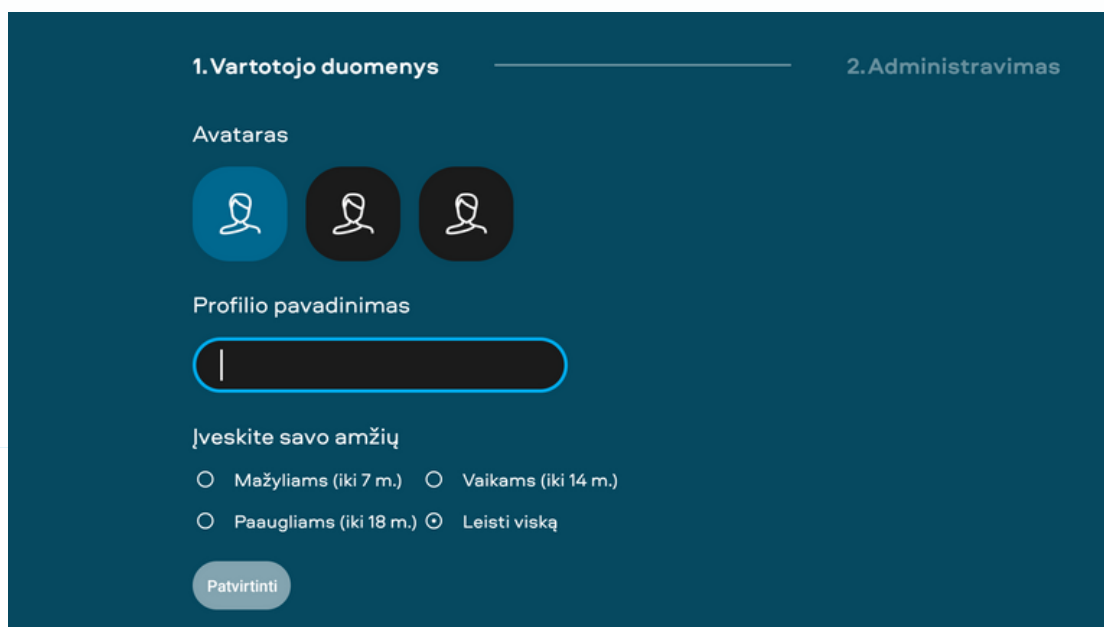
Paspauskite kairįjį pultelio navigacijos mygtuką, pasirinkite „Nustatymai“, tuomet – „Kalbos nustatymai“. Pasirinkite programėlės kalbą ir pagrindinę bei antrąją garso kalbas (jeigu filmas, serialas ar kt. turinys turi tokį pasirinkimą).

3. Kaip sukurti, redaguoti arba keisti vartotojų profilius?

Paspauskite kairįjį pultelio navigacijos mygtuką, pasirinkite nustatymų skiltį, tuomet spauskite „Profiliai“. Paprašius PIN kodo, įrašykite standartinį – 1234. Šį kodą pakeisite profilių valdymo aplinkoje (žr. 4 klausimą).

Įvedę PIN kodą, redaguokite profilį (pasirinkite avatarą, įveskite vardą, turinio pagal amžių ribojimus). Norėdami sukurti naują profilį, spauskite „Pridėti“.

Norėdami atsijungti, pultelio mygtuku „Back“ grįžkite atgal į bendrus nustatymus ir spauskite „Atsijungti“.



4. Kaip pakeisti profilio PIN kodą?

Profilų nustatymuose (Nustatymai -> Profiliai) pasirinkite profilį, spauskite „Administravimas“ ir nustatykite naują PIN kodą.

Jeigu turite daugiau klausimų ar norite užsisakyti paslaugų, skambinkite tel. 19123, pildykite užklausą svetainėje www.init.lt arba atvykite į artimiausią klientų aptarnavimo skyrių.



www.init.lt
Tel. 19123